

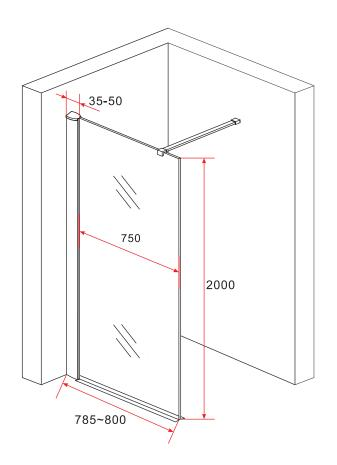


Product Code **ECOG80**

800x2000mm

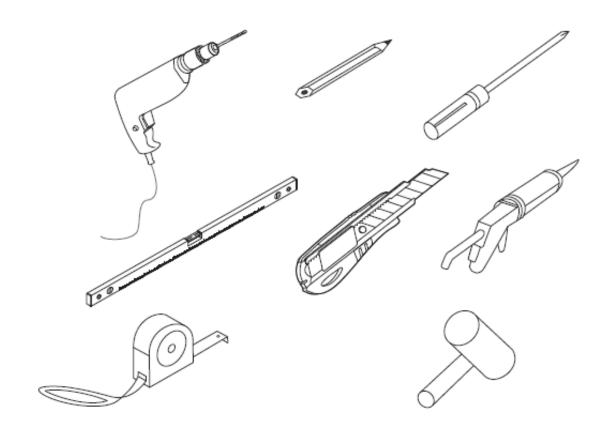


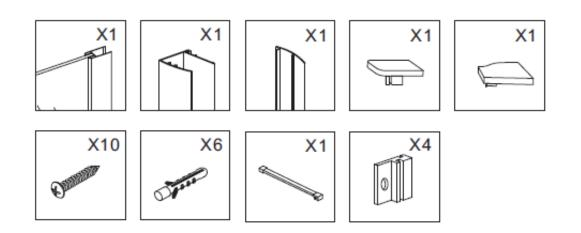
TECHNICAL DRAWING





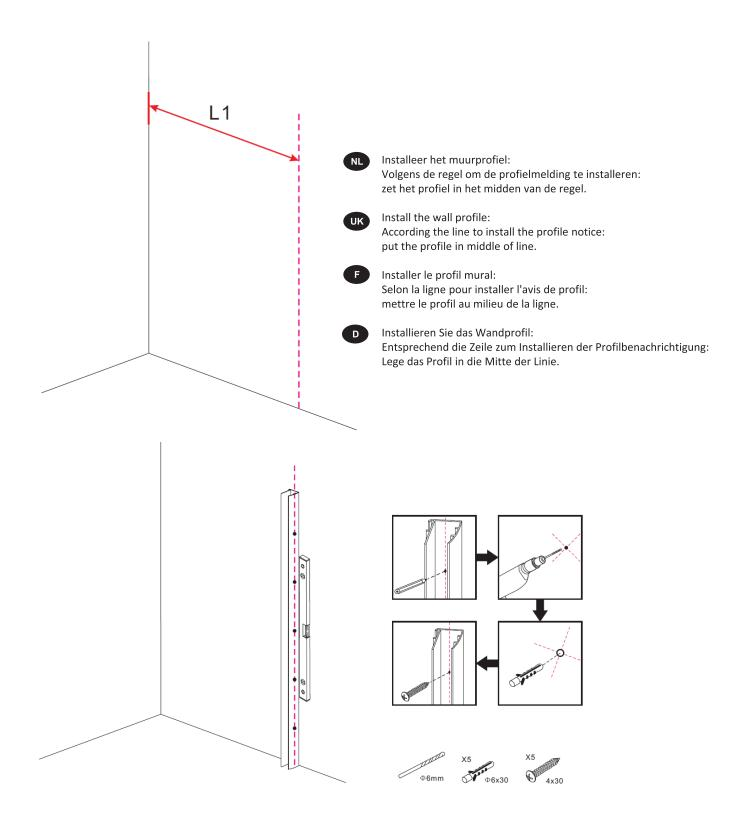






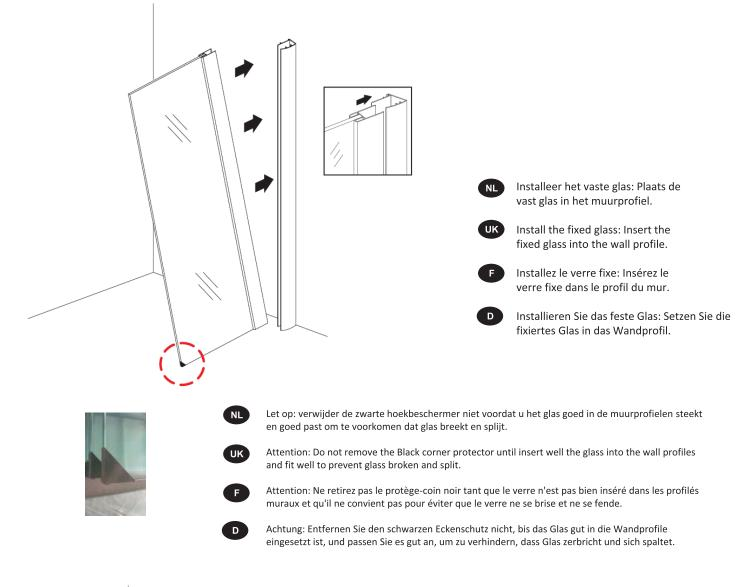


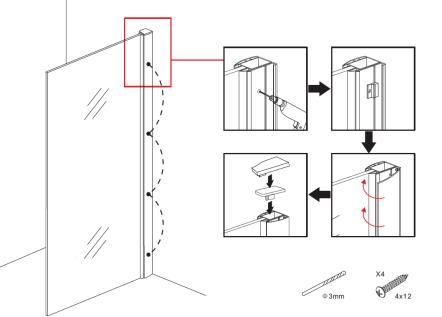














Installeer het decorprofiel: installeer de sluit de gesp, steek de versiering erin profiel in gesp als afbeelding laat zien, installeer vervolgens de bovenste sierkap.



Install the decorate profile: install the connect buckle, insert the decorate profile into buckle as picture shows, then install the top decorate cap.



Installez le profil décorer: installez le connecter la boucle, insérer la décorer profil dans la boucle comme l'image montre, puis installez le bouchon décoratif supérieur.

D

Installieren Sie das Dekorprofil: installieren Sie das Schnalle anschliessen, Dekor einlegen Profil in Schnalle als Bild zeigt, dann installieren Sie die obere verzieren Kappe.







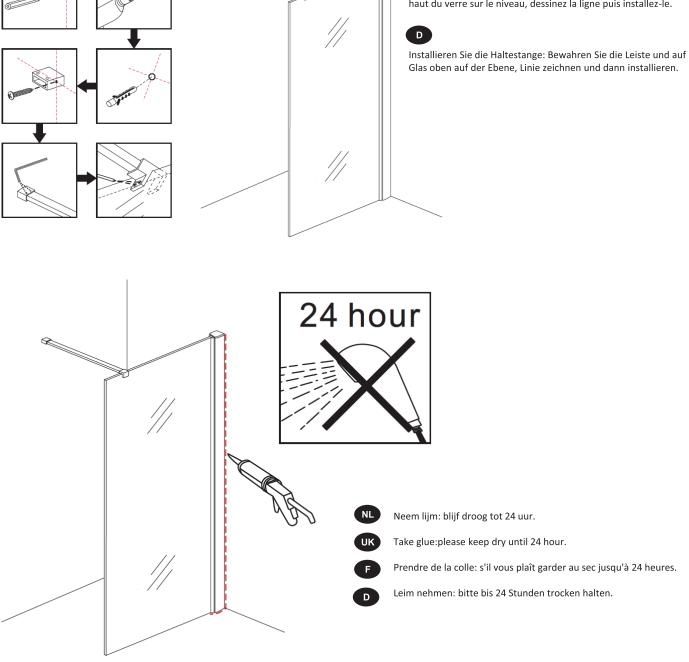
Installeer de ondersteuningsbalk: houd de balk en top van glas op niveau, tekenlijn en installeer het.



Install the support bar:keep the bar and top of glass on level, draw line then install it.



Installez la barre de support: gardez la barre et haut du verre sur le niveau, dessinez la ligne puis installez-le.



8